

HƯỚNG DẪN NHÀ TRƯỜNG KHAI BÁO THÔNG TIN Y TẾ

I. Mục đích

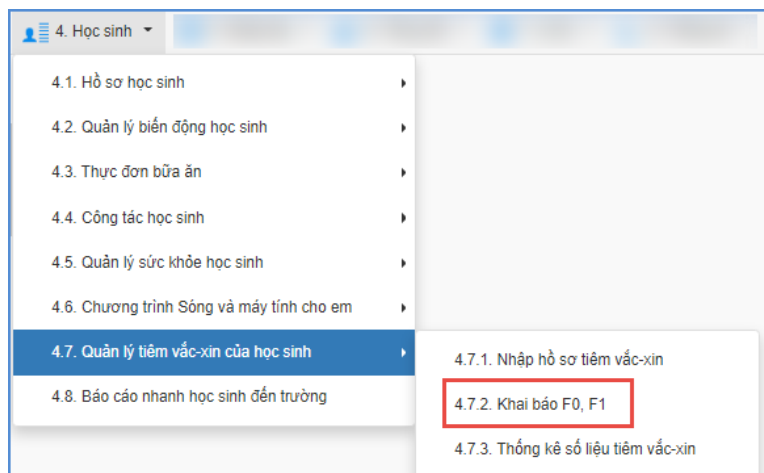
- Hướng dẫn cho Nhà trường khai báo thông tin y tế và báo cáo số liệu theo yêu cầu của Sở GDĐT.

II. Hình thức khai báo

1. Khai báo trên hệ thống CSDL Ngành

Chức năng 1: Giáo viên hoặc Quản trị viên khai báo cho học sinh F0, F1

- Bước 1: Tại phần mềm [Quản lý giáo dục...], chọn mục 4. Học sinh/4.7. Quản lý tiêm vắc-xin của học sinh/ 4.7.2. Khai báo F0, F1.



- Bước 2: Chọn Khối, Lớp và kích nút [Thêm mới].

4.7.2. Khai báo F0, F1

Tìm kiếm

Thêm mới

Xóa học sinh

Xuất Excel

Khối:

Khối 6

Lớp:

--Tất cả--

Từ ngày:

Đến ngày:

Mã định danh:

Tên học sinh :

Lấy nhiệm tại trường

☐

STT		Sửa	Mã định danh Bộ GD&ĐT	Họ tên	Ngày sinh	Thông tin covid	Lấy nhiệm tại trường	Ngày khai báo	Nơi cách ly	Ngày bắt đầu cách ly	Ngày kết thúc cách ly
1	<input type="checkbox"/>		0160994504	Họ và tên: Nguyễn Đại Dương Lớp: 6A	22/07/2010	F0	<input checked="" type="checkbox"/>	20/02/2022	Tại nhà	17/02/2022	24/02/2022
2	<input type="checkbox"/>		0167457599	Họ và tên: Đặng Hải Minh Lớp: 6B	23/06/2010	F0	<input checked="" type="checkbox"/>	20/02/2022			
3	<input type="checkbox"/>		0167457604	Họ và tên: Phan Cảnh Hưng Lớp: 6B	09/12/2010	Biểu hiện bệnh (ho, sốt ...)	<input type="checkbox"/>	20/02/2022	Tại nhà	17/02/2022	24/02/2022
4	<input type="checkbox"/>		0159226885	Họ và tên: Nguyễn Ngọc Anh Lớp: 6E	10/02/1988	F0	<input type="checkbox"/>	21/02/2022	Tại nhà	21/02/2022	21/02/2022
5	<input type="checkbox"/>		0159226885	Họ và tên: Nguyễn Ngọc Anh Lớp: 6E	10/02/1988	Biểu hiện bệnh (ho, sốt ...)	<input checked="" type="checkbox"/>	20/02/2022	Tại nhà	16/02/2022	23/02/2022

- Bước 3: Nhập đầy đủ thông tin trên giao diện và kích nút [Ghi] để lưu lại hoặc [Ghi và thêm] để lưu và thêm học sinh tiếp theo.

Khối (*)	Khối 10	Lớp (*)	10A1
Học sinh (*)	Đào Sơn Anh	Ngày khai báo (*)	21/02/2022
Thông tin Covid (*)	F0	Nơi cách ly	Tại nhà
<input checked="" type="checkbox"/> Lấy nhiệm tại trường <input type="checkbox"/> Từ vắng			
Ngày bắt đầu cách ly	10/01/2022	Ngày kết thúc cách ly	24/01/2022
<div>Ghi Ghi và thêm Hủy</div>			

Chức năng 2: Quản trị viên khai báo thông tin y tế cho nhân sự

Mô tả: Quản trị viên hệ thống CSDL ngành thực hiện khai báo thông tin y tế cho nhân sự nhà trường.

Các bước thực hiện:

- Bước 1: Tại phần mềm [**Quản lý giáo dục...**], chọn mục 3. Nhân sự/ 3.9. Thông tin nhân sự liên quan Covid-19/ 3.9.2 Khai báo F0, F1 và kích nút [**Thêm mới**].

3. Nhân sự

- 3.1. Hồ sơ nhân sự
- 3.2. Đánh giá chuẩn nghề nghiệp
- 3.3. Quá trình bồi dưỡng nâng cao NLNN, NLSP
- 3.4. Phân công giảng dạy
- 3.5. Thời khóa biểu
- 3.6. Lịch báo giảng
- 3.7. Quản lý kỷ luật nhân sự
- 3.8. Quản lý biến động nhân sự
- 3.9. Thông tin nhân sự liên quan Covid -19**

- 3.9.1. Nhập thông tin nhân sự tiêm vắc-xin
- 3.9.2. Khai báo F0, F1**
- 3.9.3. Thống kê tình hình tiêm vắc-xin

3.9.2. Khai báo F0, F1

Tìm kiếm Thêm mới Xóa nhân sự Xuất excel

Tên nhân sự Từ ngày Đến ngày Lấy nhiệm tại trường

STT	SỬA	MÃ ĐỊNH DANH	HỌ TÊN	NGÀY SINH	THÔNG TIN COVID	LẤY NGHIỆM TẠI TRƯỜNG	NGÀY KHAI BÁO	NƠI CÁCH LY	NGÀY BẮT ĐẦU CÁCH LY	NGÀY KẾT THÚC CÁCH LY
1	<input type="checkbox"/>	<input type="text" value="0103102184"/>	Lê Tuấn Anh	12/09/1994	F0	<input type="checkbox"/>	19/02/2022	Tại nhà		
2	<input type="checkbox"/>	<input type="text" value="0103141425"/>	Nguyễn Thị Văn Anh	01/01/1990	F0	<input checked="" type="checkbox"/>	19/02/2022		19/02/2022	26/02/2022

- Bước 2: Nhập đầy đủ thông tin trên giao diện và [**Ghi**] để lưu lại hoặc [**Ghi và thêm**] để lưu và thêm thông tin nhân sự tiếp theo.

Nhân sự (*) Lê Tuấn Anh Ngày khai báo (*) 21/02/2022

Thông tin Covid (*) F0 Nơi cách ly Tại nhà

☒ Lấy nhiệm tại trường ☐ Tử vong

Ngày bắt đầu cách ly 10/01/2022 Ngày kết thúc cách ly 24/01/2022

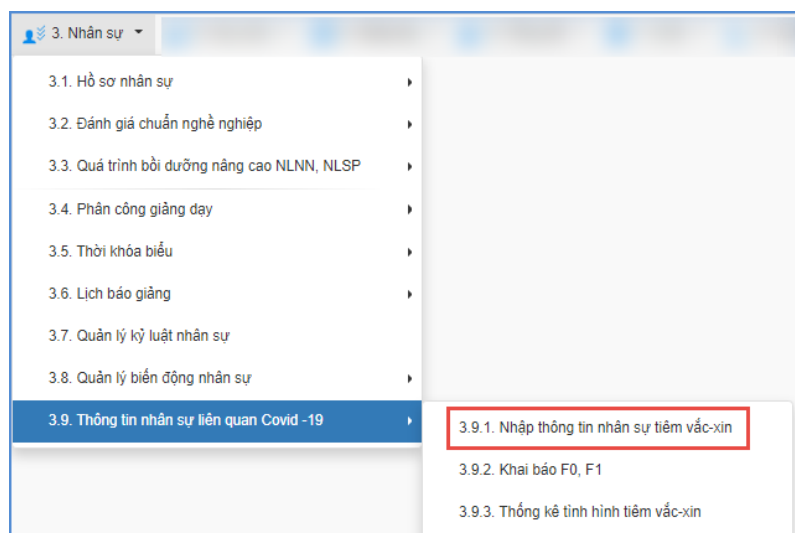
Ghi Ghi và thêm Hủy

Chức năng 3: Quản trị viên khai báo thông tin tiêm vacxin nhân sự

Mô tả: Quản trị viên hệ thống CSDL ngành thực hiện khai báo thông tin tiêm vacxin cho nhân sự nhà trường.

Các bước thực hiện:

- Bước 1: Tại phần mềm [**Quản lý giáo dục...**], chọn mục 3. Nhân sự/3.9.1. Nhập thông tin nhân sự tiêm vắc-xin.



- Bước 2: Giao diện hiển thị danh sách Nhân sự, Quản trị viên thực hiện nhập các thông tin cột Mũi 1 ngày tiêm, Mũi 1 loại thuốc, Mũi 2 ngày tiêm, Mũi 2 loại thuốc, Mũi 3 ngày tiêm, Mũi 3 loại thuốc và kích nút **[Cập nhật]** để lưu lại.

3.9.1. Nhập thông tin nhân sự tiêm vắc-xin Cập nhật Xóa Cập nhật từ Excel Xuất excel

Hướng dẫn/ Ghi chú:
 Mũi tiêm 1: Nhà trường vui lòng nhập đầy đủ giá trị 2 cột: Mũi 1 ngày tiêm, Mũi 1 loại thuốc
 Mũi tiêm 2: Nhà trường vui lòng nhập đầy đủ giá trị 2 cột: Mũi 2 ngày tiêm, Mũi 2 loại thuốc
 Mũi tiêm 3: Nhà trường vui lòng nhập đầy đủ giá trị 2 cột: Mũi 3 ngày tiêm, Mũi 3 loại thuốc. [\[Đóng ghi chú\]](#)

Vị trí việc làm: Cán bộ qu... Loại thuốc mũi 1: Chọn loại thuốc mũi 1 Loại thuốc mũi 2: Chọn loại thuốc mũi 2 Loại thuốc mũi 3: Chọn loại thuốc mũi 3

STT	<input type="checkbox"/>	Mã định danh	Họ tên	Ngày sinh	Điện thoại liên hệ	Mũi 1 ngày tiêm	Mũi 1 loại t...	Mũi 2 ngày tiêm	Mũi 2 loại t...	Mũi 3 ngày tiêm	Mũi 3 loại t...
1	<input checked="" type="checkbox"/>	0103073199	PHAM NGOC ANH	15/06/1987	0909117986	01/02/2022	Pfizer	02/02/2022	Pfizer	03/02/2022	Pfizer
2	<input type="checkbox"/>	0103102184	Lê Tuấn Anh	12/09/1994	0977253561	01/02/2022	Moderna	02/02/2022	Moderna	03/02/2022	Moderna
3	<input type="checkbox"/>	0103287021	Vũ Hồng Điệp	06/08/1977		10/07/2021	Pfizer	10/10/2022	Pfizer	10/01/2022	Pfizer
4	<input type="checkbox"/>	0103237243	Nguyễn Thị Hằng	03/01/1980	0915363986	10/07/2021	Pfizer	10/10/2022	Pfizer	10/01/2022	Pfizer
5	<input type="checkbox"/>	0103101409	Vũ Văn Hoàn	17/05/1998	0355402277	10/07/2021	Pfizer	10/10/2022	Pfizer	10/01/2022	Pfizer

Ngoài ra, hệ thống hỗ trợ cập nhật nhanh dữ liệu tiêm vắc xin từ file excel.

3.9.1. Nhập thông tin nhân sự tiêm vắc-xin Cập nhật Xóa Cập nhật từ Excel Xuất excel

Vị trí việc làm: Cán bộ qu... Loại thuốc mũi 1: Chọn loại thuốc mũi 1 Loại thuốc mũi 2: Chọn loại thuốc mũi 2 Loại thuốc mũi 3: Chọn loại thuốc mũi 3

STT	<input type="checkbox"/>	Mã định danh	Họ tên	Ngày sinh	Điện thoại liên hệ	Mũi 1 ngày tiêm	Mũi 1 loại t...	Mũi 2 ngày tiêm	Mũi 2 loại t...	Mũi 3 ngày tiêm	Mũi 3 loại t...
1	<input type="checkbox"/>	0103073199	PHAM NGOC ANH	15/06/1987	0909117986	01/02/2022	Pfizer	02/02/2022	Pfizer	03/02/2022	Pfizer
2	<input type="checkbox"/>	0103102184	Lê Tuấn Anh	12/09/1994	0977253561	01/02/2022	Moderna	02/02/2022	Moderna	03/02/2022	Moderna
3	<input type="checkbox"/>	0103287021	Vũ Hồng Điệp	06/08/1977		10/07/2021	Pfizer	10/10/2022	Pfizer	10/01/2022	Pfizer
4	<input type="checkbox"/>	0103237243	Nguyễn Thị Hằng	03/01/1980	0915363986	10/07/2021	Pfizer	10/10/2022	Pfizer	10/01/2022	Pfizer
5	<input type="checkbox"/>	0103101409	Vũ Văn Hoàn	17/05/1998	0355402277	10/07/2021	Pfizer	10/10/2022	Pfizer	10/01/2022	Pfizer

Nhập nhân sự tiêm vắc xin từ excel 1

Vị trí việc làm: --Chọn-- Tải file mẫu

- 1. Các cột tiêu đề màu đỏ là bắt buộc
- 2. Không thay đổi, thêm, xóa các cột trong file mẫu

Chọn tệp Không có tệp nào được chọn Tải lên

Chọn tệp | FileMau_Nha...iemVacXin.xls | Tải lên | Cập nhật

1 Các cột tiêu đề màu đỏ là bắt buộc
2 Không thay đổi, thêm, xóa các cột
3 Tải mẫu

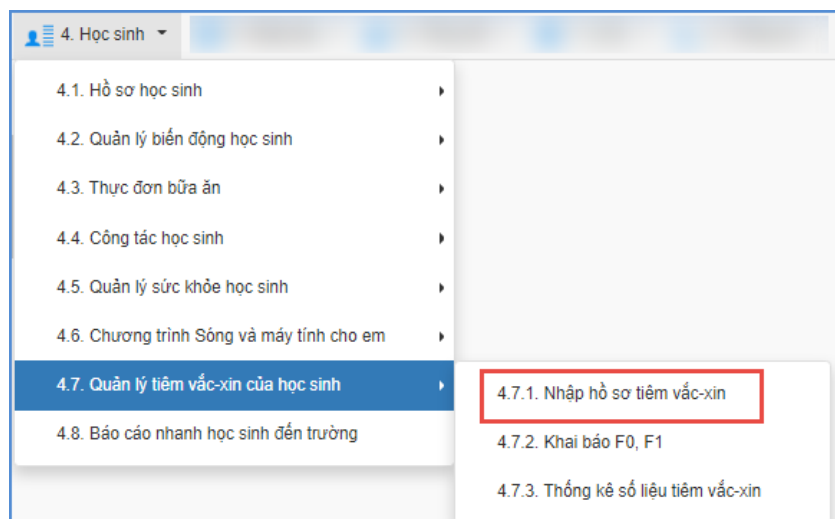
STT	Mã định danh	Họ tên	Ngày sinh	Giới tính	Điện thoại liên hệ	Mũi 1 ngày tiêm	Mũi 1 loại thuốc	Mũi 2 ngày tiêm	Mũi 2 loại thuốc	Mũi 3 ngày tiêm	Mũi 3 loại thuốc
1	0103073199	PHAM NGOC ANH	15/06/1987	Nam	0909117986	01/02/2022	Pfizer	02/02/2022	Pfizer	03/02/2022	Pfizer
2	0103102184	Lê Tuấn Anh	12/09/1994	Nam	0977253561	01/02/2022	Moderna	02/02/2022	Moderna	03/02/2022	Moderna
3	0103287021	Vũ Hồng Diệp	06/08/1977	Nữ		10/07/2021	Pfizer	10/10/2022	Pfizer	10/01/2022	Pfizer
4	0103237243	Nguyễn Thị Hằng	03/01/1980	Nữ	0915363986	10/07/2021	Pfizer	10/10/2022	Pfizer	10/01/2022	Pfizer
5	0103101409	Vũ Văn Hoàn	17/05/1998	Nam	0355402277	10/07/2021	Pfizer	10/10/2022	Pfizer	10/01/2022	Pfizer
6	0103041398	Vũ Minh Hải	19/05/1994	Nam	0916381797	10/07/2021	Pfizer	10/10/2022	Pfizer	10/01/2022	Pfizer
7	0103040677	Nguyễn Minh Hồng	23/11/1997	Nữ	0392889028	10/07/2021	Pfizer	10/10/2022	Pfizer	10/01/2022	Pfizer
8	0102901654	Trương Minh Hòp	01/01/1970	Nam	0983216615	10/07/2021	Pfizer	10/10/2022	Pfizer	10/01/2022	Pfizer
9	0103124441	Nguyễn Minh Hương	26/01/1982	Nữ	0399361288	10/07/2021	Pfizer	10/10/2022	Pfizer	10/01/2022	Pfizer
10	0102901710	Trần Thị Thu Hương	01/01/1970	Nam	0977901242	10/07/2021	Pfizer	10/10/2022	Pfizer	10/01/2022	Pfizer
11	0103047769	Vũ Thị Mai Hương	13/03/1993	Nữ	0904098009	10/07/2021	Pfizer	10/10/2022	Pfizer	10/01/2022	Pfizer
12	0103287023	Lê Thị Hoàng	16/01/1978	Nữ	0943048918	10/07/2021	Pfizer	10/10/2022	Pfizer	10/01/2022	Pfizer

Chức năng 4: Quản trị viên/ GVCN khai báo thông tin tiêm vaccin học sinh.

Mô tả: Quản trị viên hệ thống CSDL/ GVCN thực hiện khai báo thông tin tiêm vaccin cho học sinh.

Các bước thực hiện:

- Bước 1: Tại phần mềm [Quản lý giáo dục...], chọn mục **4. Học sinh/4.7.1. Nhập hồ sơ tiêm vắc-xin.**



- Bước 2: Chọn Khối, Lớp và thực hiện nhập các thông tin cột Mũi 1 ngày tiêm, Mũi 1 loại thuốc, Mũi 2 ngày tiêm, Mũi 2 loại thuốc, Mũi 3 ngày tiêm, Mũi 3 loại thuốc và kích nút **[Cập nhật]** để lưu lại.

4.7.1. Nhập hồ sơ tiêm vắc-xin

Hướng dẫn/ Ghi chú:
Mũi tiêm 1: Nhà trường vui lòng nhập đầy đủ giá trị 2 cột: Mũi 1 ngày tiêm, Mũi 1 loại thuốc
Mũi tiêm 2: Nhà trường vui lòng nhập đầy đủ giá trị 2 cột: Mũi 2 ngày tiêm, Mũi 2 loại thuốc
Mũi tiêm 3: Nhà trường vui lòng nhập đầy đủ giá trị 2 cột: Mũi 3 ngày tiêm, Mũi 3 loại thuốc. [Đóng ghi chú]

Khối: Khối 8 | Lớp: 8A | Loại thuốc mũi 1: Chọn loại thuốc mũi 1 | Loại thuốc mũi 2: Chọn loại thuốc mũi 2 | Loại thuốc mũi 3: Chọn loại thuốc mũi 3

STT	Họ tên	Ngày sinh	Điện thoại liên hệ	Mũi 1 ngày tiêm	Mũi 1 loại thuốc	Mũi 2 ngày tiêm	Mũi 2 loại thuốc	Mũi 3 ngày tiêm	Mũi 3 loại thuốc
1	Mã định danh Bộ GD&ĐT: 0160462279 Họ tên: Triệu Quang Đức	31/08/1997	0973703394	10/05/2021	Pfizer	10/08/2021	Pfizer	20/12/2021	Pfizer
2	Mã định danh Bộ GD&ĐT: 0153694878 Họ tên: Hà Trung Hoàng	18/05/2007	0904098009	10/05/2021	Pfizer	10/08/2021	Pfizer	20/12/2021	Pfizer
3	Mã định danh Bộ GD&ĐT: 0153690554 Họ tên: Nguyễn Thị Linh	18/05/2007	0973703394	10/05/2021	Pfizer	10/08/2021	Pfizer	20/12/2021	Pfizer
4	Mã định danh Bộ GD&ĐT: 0153694879 Họ tên: Phạm Duy Hùng	18/05/2007	0908781704	10/05/2021	Pfizer	10/08/2021	Pfizer	20/12/2021	Pfizer

Ngoài ra, hệ thống cũng hỗ trợ cập nhật nhanh dữ liệu tiêm vắc-xin cho học sinh từ file excel tương tự như hướng dẫn dành cho nhân sự.

2. Khai báo trên eNetViet

Mô tả: Hàng ngày, trong trường hợp PHHS chưa khai báo thông tin y tế cho Học sinh (đối với học sinh thuộc diện F0, F1), giáo viên có thể chủ động khai báo cho học sinh trên eNetViet.

9:41

eNetViet

Lớp 6A | Lớp 10A

Các chức năng

Hộp thư | **Cập nhật thông tin Covid** | Quản lý cuộc họp

Quét mã QRCode | Trang tin điện tử | Nhập ĐGDK môn học và HĐGD

Tin tức sự kiện

Xem thêm

Nguyễn Trãi | 14/02/2021 | Nguyễn

Trò chuyện | Hộp thư | Trang chủ | Hoạt động | Danh bạ

9:41

< Danh sách khai báo | **Thêm mới**

Chọn lớp

Số lượng: 45

A Lê Minh Anh
Lớp 6A
Ngày khai báo: 14:30, 14 Th 2

A Hoàng Gia Bảo Minh
Lớp 6A
Ngày khai báo: 14:30, 14 Th 2

T Nguyễn Ngọc Luân
Lớp 6A
Ngày khai báo: 14:30, 14 Th 2

B Bùi Đăng Bảo
Lớp 6A
Ngày khai báo: 14:30, 14 Th 2

D Nguyễn Lê Dương
Lớp 6A
Ngày khai báo: 14:30, 14 Th 2

T Lê Xuân Thu
Lớp 6A
Ngày khai báo: 14:30, 14 Th 2

Đ Phùng Tuấn Đạt
Lớp 6A
Ngày khai báo: 14:30, 14 Th 2

9:41

< Cập nhật thông tin Covid

THÔNG TIN HỌC SINH

Họ và tên: Nguyễn Văn An
Lớp: 6A
Trường: Trường tiểu học Nguyễn Trãi

THÔNG TIN KHAI BÁO COVID 19

Ngày 14/02/2022

Thuộc diện: F0

☒ Lấy nhiệm tại trường

Cách ly: Chọn

Từ ngày: Chọn ngày | Đến ngày: Chọn ngày

(Đã cập nhật thông tin Covid ngày 14/02/2022)

Cập nhật thông tin

(Giáo viên cập nhật thông tin học sinh)

3. Khai báo số lượng học sinh đi học

Mô tả: Hàng ngày, Quản trị viên cập nhật số lượng học sinh tham gia học (bao gồm học trực tiếp + trực tuyến) trên CSDL ngành.

Các bước thực hiện:

- Bước 1: Tại phần mềm [**Quản lý giáo dục...**], chọn mục 4. Học sinh/ 4.8. Báo cáo nhanh học sinh đến trường.

- Bước 2: Giao diện hiển thị danh sách lớp học, QTV thực hiện nhập số lượng học sinh Nghỉ học/Học trực tiếp/Học trực tuyến theo buổi học và kích nút [**Lưu dữ liệu**].

4.8. Báo cáo nhanh học sinh đến trường

Lưu dữ liệu Xuất excel

Hướng dẫn/ Ghi chú:
Sĩ số học sinh = Nghỉ học + Học trực tiếp + Học trực tuyến. [Đóng ghi chú]

Ngày khai báo: 22/02/2022 Buổi học: Sáng

STT	Khối	Lớp	Sĩ số học sinh	Nghỉ học	Học trực tiếp (Offline)	Học trực tuyến (Online)
1	Khối 6	6A	7			
2	Khối 6	6B	3			
3	Khối 6	6C	6			
4	Khối 6	6D	7			
5	Khối 6	6E	5			
6	Khối 6	6F	0			
7	Khối 6	6A1	0			
8	Khối 6	6A2	5			
9	Khối 6	6H-Hoan	7			
10	Khối 6	6A4	5			

Nhập số lượng học sinh theo từng cột dữ liệu

III. Thông tin hỗ trợ

Mọi thông tin hỗ trợ kỹ thuật vui lòng liên hệ qua Email: csdl@moet.edu.vn hoặc qua hotline 1900.4740 (trong giờ Hành chính từ T2 đến T7 hàng tuần) hoặc nhóm zalo theo từng bậc học.